



# CONSULTER L'AGENDA

Décembre 2023

# SOMMAIRE

**P3.** L'agenda : nos évènements

**P4.** Depuis la page d'accueil : Evènements à venir

**P5.** Depuis la page d'accueil : Agenda

**P6.** Depuis les pages des activités

**P7.** Consulter, ou s'inscrire

# L'agenda : nos évènements

Tous les ans, en fin d'année, les animateurs de l'AICPRAT travaillent (bien que bénévoles) à vous proposer des activités encore plus variées, plus riches, bref plus intéressantes.

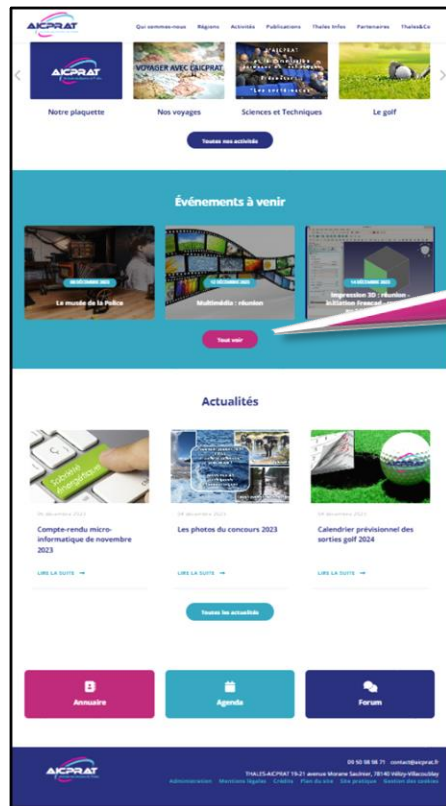
Savez-vous comment accéder à notre calendrier de réunions, de sorties, de voyages depuis notre site ? C'est l'objet de ce guide.

Une fois que vous aurez consulté notre agenda, revenez-y régulièrement : des modifications, des ajouts voire des annulations sont toujours possibles.

Et, si vous êtes inscrits à un groupe d'activité, vous recevrez une invitation quelque temps avant la date, avec ou sans nécessité de vous y inscrire.



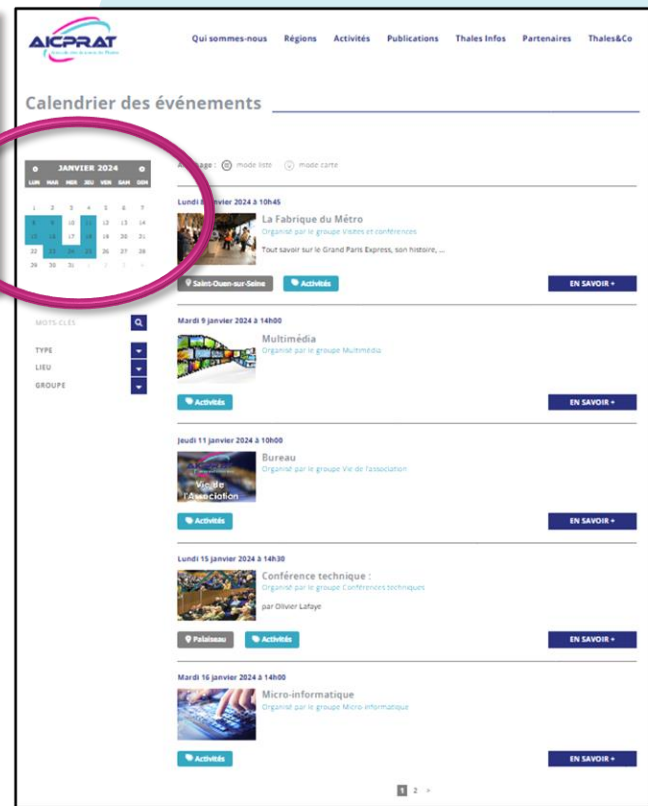
# Depuis la page d'accueil : Évènements à venir



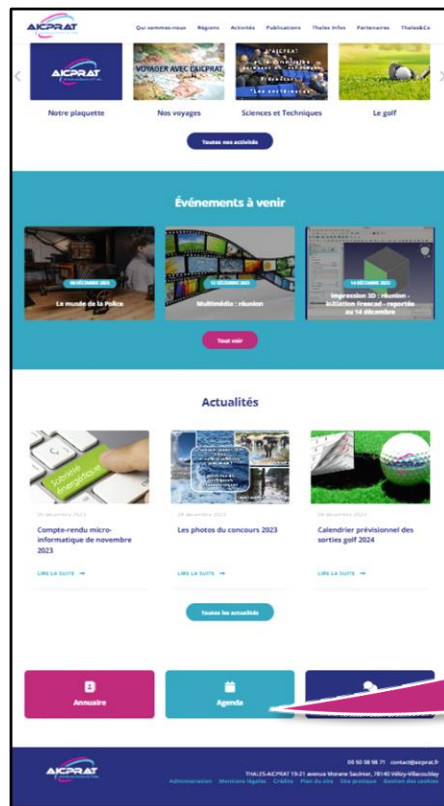
Le premier endroit où vous verrez nos évènements, c'est sur la page d'accueil.

Cliquez sur le bouton « Tout voir » et vous verrez nos prochains évènements.

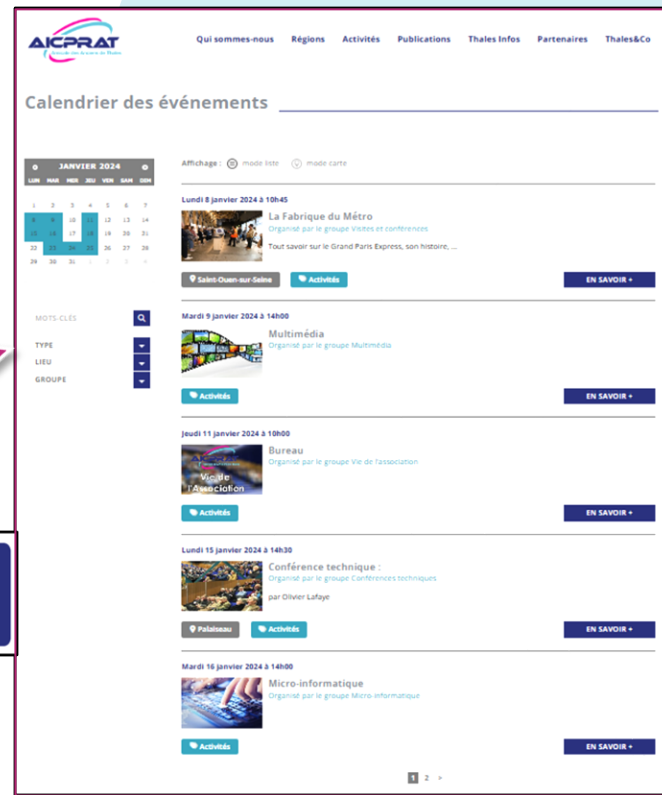
Vous pouvez changer de mois à partir du calendrier en haut à gauche.



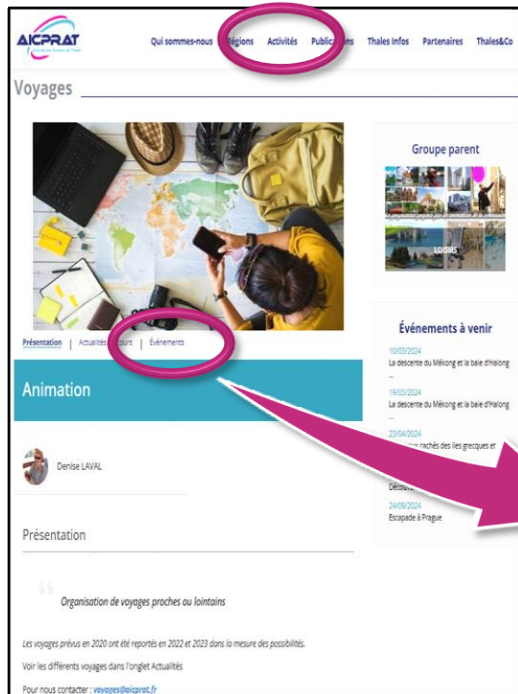
# Depuis la page d'accueil : Agenda



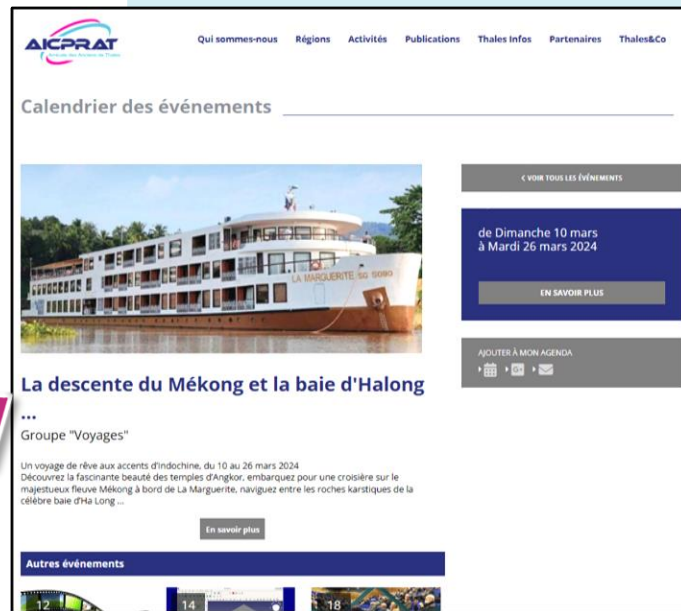
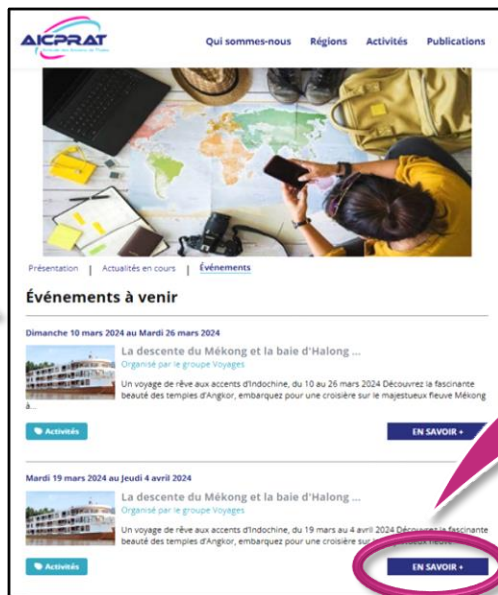
Le deuxième endroit, un peu plus bas sur la page d'accueil, c'est le bouton « Agenda » qui vous mènera au même calendrier des événements.



# Depuis les pages des activités

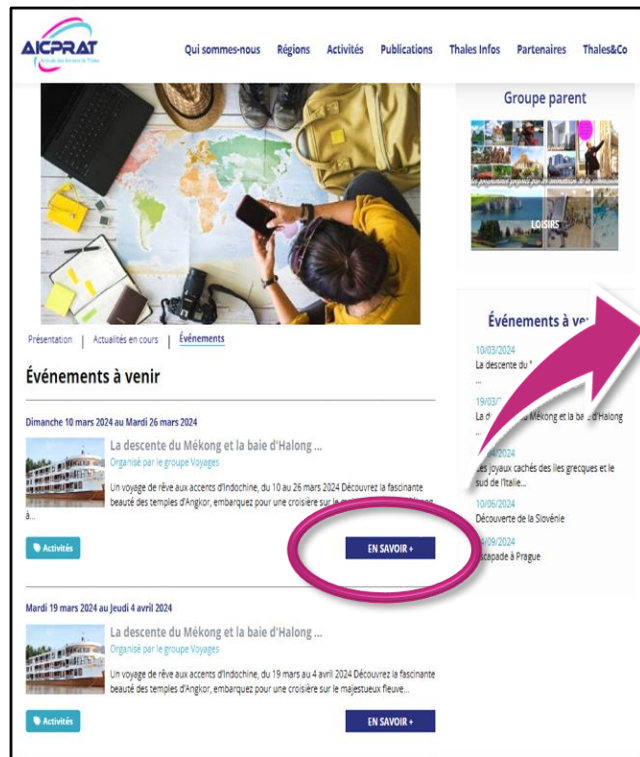


La troisième manière d'accéder à l'agenda est de se rendre sur la page de l'activité qui vous intéresse, Vous verrez à droite les prochains événements, et en cliquant sur « Événements », vous aurez un peu plus d'informations, et plus en cliquant sur le bouton « En savoir plus »

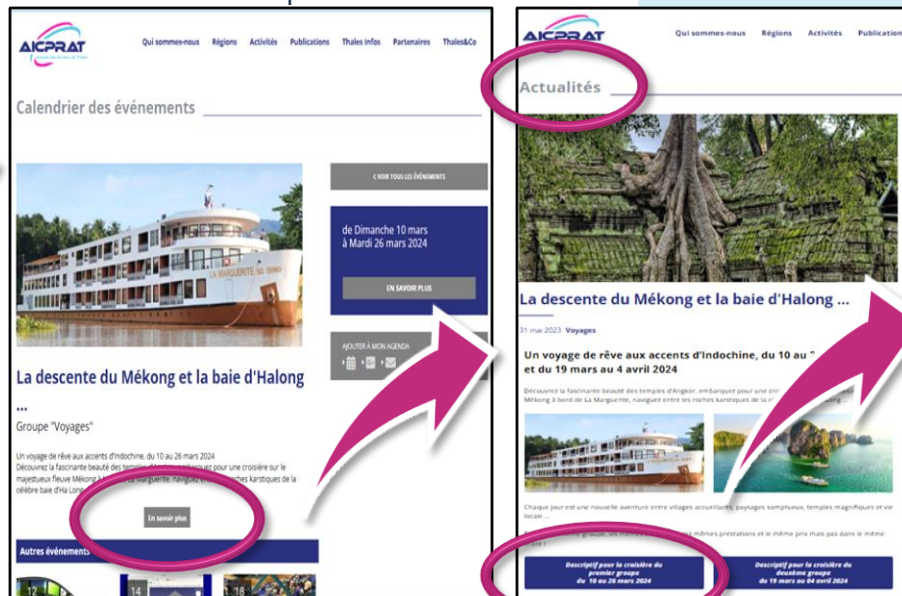




# Consulter, ou s'inscrire



Depuis la page des événements à venir, vous pouvez avoir accès à la page d'actualité décrivant un peu plus l'évènement et vous donnant accès à la fiche descriptive.



# Consulter, ou s'inscrire

The screenshot shows the AICPRAT website interface. At the top, there's a navigation bar with links: Qui sommes-nous, Régions, Activités, Publications, Thales Info, Partenaires, Thales&Co. Below this is a section titled 'Calendrier des événements'. A large event card is displayed for 'Impression 3D : réunion - initiation Freecad - reportée au 14 décembre'. The card includes a thumbnail image of a 3D model, the date 'Jeudi 14 décembre 2023 14h30 (par 15)', and a 'S'inscrire' button which is circled in red. To the right of the main card, there's a sidebar with 'Vos tarifs: Gratuit' and 'Gratuit'. Below the main card, there's a map showing the location 'Thales Hélio' and a list of 'Autres événements'.

De même, pour certains évènements, vous devrez vous inscrire pour pouvoir participer (le nombre de places étant en ce cas limité), en cliquant sur le bouton « S'inscrire » qui vous amènera à la fiche d'inscription. Dans certains cas, vous aurez la possibilité d'inscrire un « accompagnant », de choisir parmi plusieurs options, et même de payer directement par carte de crédit (même processus que pour la cotisation).

The screenshot shows the registration form for the event. The title is 'Impression 3D : réunion - initiation Freecad - reportée au 14 décembre'. Below the title, it says 'Jeudi 14 décembre 2023, 14h30'. The form is titled 'VOTRE INSCRIPTION' and includes a warning: 'Nous bloquons cette inscription pendant une heure le temps que vous finalisez votre inscription. Passé ce délai, l'inscription sera supprimée. Il vous reste 28:17 minutes.' There is a dropdown menu for 'Je participe à l'événement' with 'Oui' selected. Below this, there are two sections: 'En présentiel' and 'En ligne'. Under 'En présentiel', there is a radio button for 'Gratuit' and a 'Montant' field with 'GRATUIT' entered. Under 'En ligne', there is a radio button for 'Gratuit' and a 'Montant' field with 'GRATUIT' entered. At the bottom, there is a 'MONTANT TOTAL' field with 'GRATUIT' entered.